Modificaciones en las Reglas de Juego del Fútbol Playa

A continuación se proporciona un resumen de las modificaciones de las Reglas de Juego del Fútbol Playa 2025/2026. En el documento adjunto encontrarán la versión completa de las Reglas de Juego del Fútbol Playa 2025/2026 con los cambios resaltados.

Leyenda: *cursiva* = texto nuevo/modificado; ~~tachado~~ = texto eliminado

Reglas de Juego del Fútbol Playa 2025/2026	
Regla 1. **El terreno de juego**	**2. Líneas de demarcación.** (...) A cada lado del terreno de juego, se trazarán marcas sobre la línea de banda más próxima a los banquillos, a ~~2.5~~ *3.5* m de la línea central imaginaria, para delimitar la zona de sustituciones. **3. Dimensiones del terreno de juego** 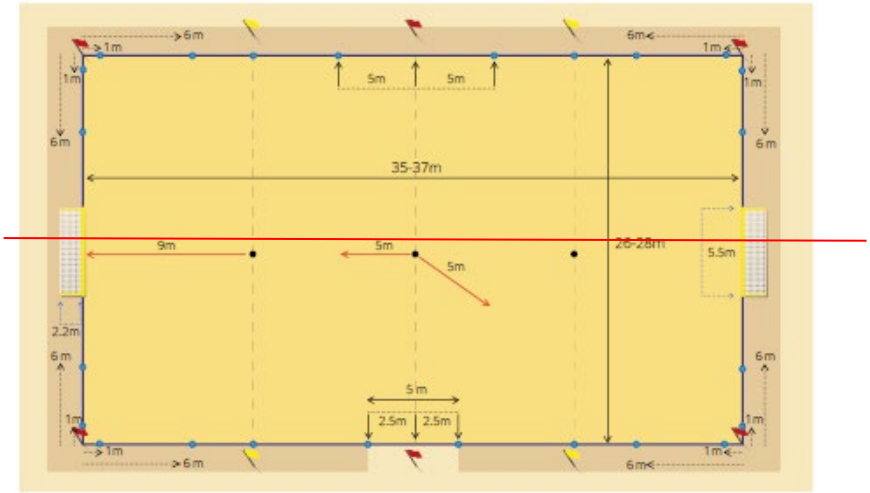 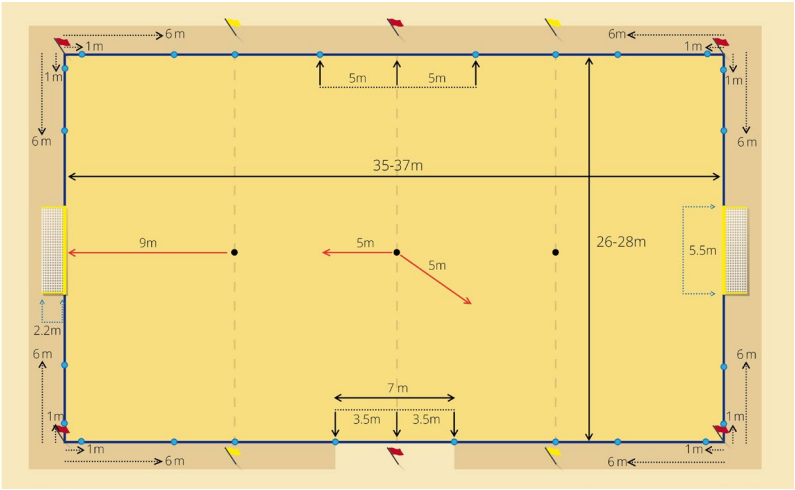

5. Zona de sustituciones

La zona de sustituciones es el área junto a la banda situada frente a la mesa de cronometraje:

• Se extenderá ~~5~~ *7* m en total, ~~2.5~~ *3.5* m a cada lado de la intersección de la línea imaginaria de medio campo y la línea de banda.

• Los banquillos de los equipos se situarán al otro lado de la línea de banda y de la zona de sustituciones.

• No podrá ocuparse en ningún momento el área situada frente a la mesa de cronometraje (~~2.5~~ *3.5* m a cada lado de la línea central imaginaria).

Más información sobre las sustituciones y su procedimiento reglamentario en la Regla 3.

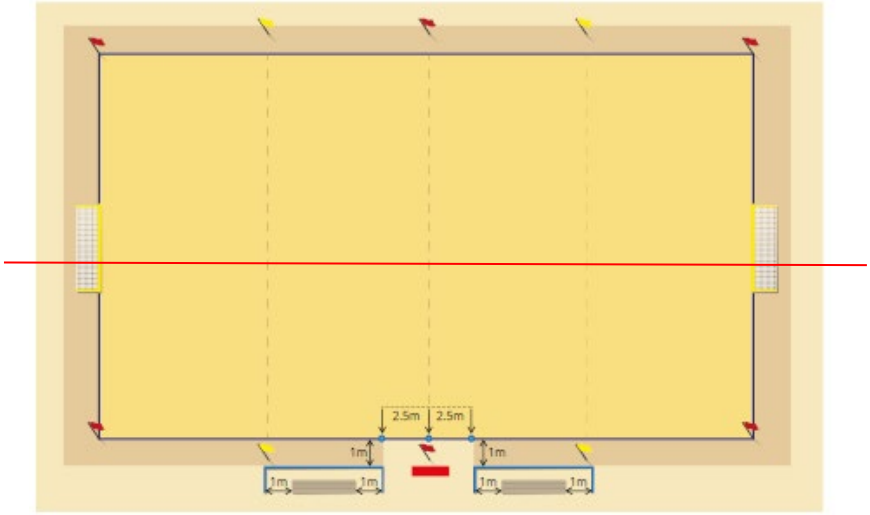

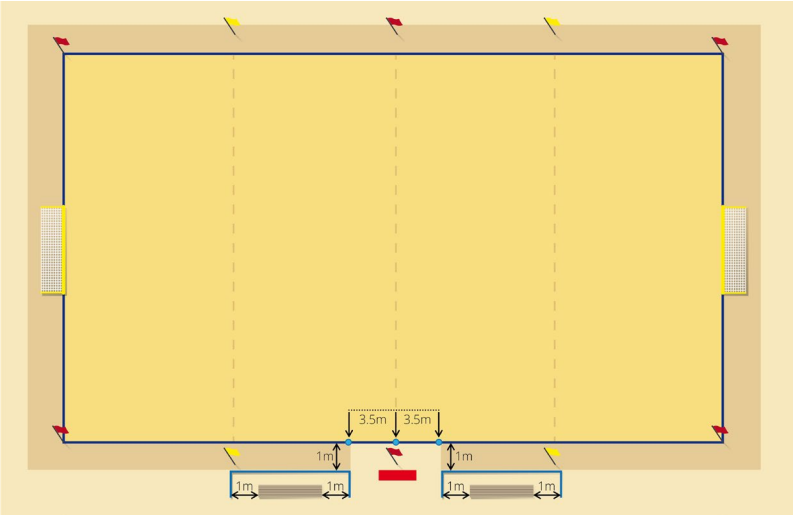

15. Música de fondo y efectos de sonido

Durante el partido están permitidos la música de fondo y los efectos especiales; sin embargo, no deben amortiguar el sonido del silbato del árbitro ni la señal acústica o silbato que use el cronometrador, ni interferir en ellos o dificultar la comunicación entre jugadores, suplentes, miembros del cuerpo técnico y equipo arbitral.

Regla 3. **Los jugadores**	**4. Procedimiento de sustitución** (...) • Si se prolongase un periodo de juego para ejecutar un tiro penal o un lanzamiento de falta, solo podrá~~n~~ ser sustituido~~s~~ el guardameta del equipo defensor~~ o el jugador objeto de la infracción sancionada con tiro libre, en caso de no poder ejecutar el lanzamiento por lesión~~. **6. Cambio del guardameta** (...) • Aquel jugador o suplente que reemplace al guardameta deberá llevar una camiseta de guardameta con su dorsal original de jugador o suplente. Si así lo exigen las reglas de la competición, los jugadores que actúen de portero-jugador deberán llevar una camiseta del mismo color que la camiseta del guardameta titular. • *Un jugador o miembro del cuerpo técnico podrá pedir al árbitro que detenga el cronómetro para sustituir al guardameta, siempre que el juego esté interrumpido y se vaya a reanudar con un saque de puerta o un saque de banda desde su propia área penal a favor del equipo que solicita el cambio. Si los árbitros han iniciado ya la cuenta de cuatro segundos, seguirán contando a partir del segundo en el que detuvieron la cuenta al solicitarse la sustitución, e informarán al jugador que vaya a poner el balón de nuevo en juego de los segundos que restan.* **13. Salida no autorizada del terreno de juego** Si un jugador saliera del terreno de juego sin permiso de uno de los árbitros y por motivos no autorizados en las Reglas de Juego del Fútbol Playa, el cronometrador o el tercer árbitro hará sonar la señal acústica para advertir a los árbitros, siempre que no se pueda conceder ventaja. En caso de que sea necesario detener el juego, los árbitros sancionarán al equipo del jugador infractor con un tiro libre a favor del equipo contrario, *que se ejecutará desde el lugar donde se detuvo el balón o desde el centro del campo*. Si conceden ventaja, el cronometrador o el tercer árbitro deberán hacer sonar la señal acústica en la siguiente interrupción del juego. Además, se amonestará al jugador por abandonar el terreno de juego sin permiso de los árbitros.
Regla 5. **Los árbitros**	**3. Facultades y obligaciones** (...) Los árbitros: (...) • detendrán el juego si estiman que algún jugador ha sufrido una lesión grave, y permitirán que sea transportado fuera del terreno de juego. Los jugadores lesionados, incluidos los guardametas, no podrán ser atendidos en el terreno de juego, sino que deberán abandonar la cancha por el punto más próximo de las líneas de demarcación y solamente volverán al terreno de juego una vez que se

	haya reanudado el encuentro. Además, deberán hacerlo desde la zona de sustituciones. *Asimismo, los jugadores también deberán abandonar el terreno de juego si necesitan agua para limpiarse arena del cuerpo, ya que esto se considera igualmente «ser atendidos».* Los únicos casos en los que se podrá hacer una excepción a esta regla sobre la salida de los jugadores lesionados serán los siguientes: ~~• a un jugador se le mete arena en los ojos; en cuyo caso, el jugador podrá usar agua para limpiarse los ojos y recibir la ayuda de un jugador que esté en el terreno de juego, pero no de un suplente ni del personal médico. Se podrán colocar botellas de agua detrás de las porterías para agilizar la reanudación del juego;~~ • *se lesione un jugador como resultado de una infracción con contacto físico, por la cual se amoneste o expulse al adversario (p. ej. una infracción temeraria o juego brusco y grave), si la evaluación y el tratamiento se llevan a cabo con rapidez;* • *se conceda un tiro libre o penal y el jugador lesionado vaya a lanzarlo;* • ~~un guardameta del equipo al que se ha sancionado con un tiro libre o un tiro penal~~ *se conceda un tiro libre o penal y el jugador lesionado sea el guardameta del equipo defensor;* • varios jugadores del mismo equipo choquen y requieran atención médica; • se haya producido una lesión de extrema gravedad; • ~~los árbitros conceden un tiro libre o penal como resultado de una falta y el jugador lesionado va a encargarse del lanzamiento. Si el jugador hubiera sufrido una lesión grave que le impidiera ejecutar el lanzamiento:~~ ~~• deberá ser sustituido por un compañero que estuviera en el banquillo en el momento en que se cometió la infracción; dicho suplente será el encargado de ejecutar el tiro libre o penal en su lugar;~~ ~~• el guardameta cuya lesión impida ejecutar el tiro libre o penal deberá ser sustituido por otro guardameta, que será el encargado de ejecutar el lanzamiento. El equipo solo podrá sustituir al guardameta con un jugador de campo suplente si no dispone de otro guardameta;~~ ~~• si un jugador finge una lesión grave con el propósito de evitar lanzar un tiro libre o penal, deberá ser sancionado por conducta antideportiva;~~ • (...)
Regla 8. Inicio y reanudación del juego	**1. Saque de centro** (...) **Infracciones y sanciones** • En caso de que el jugador que ejecute el saque de centro toque el balón por segunda vez antes de que lo toque otro jugador, se concederá un tiro libre: • desde el lugar donde estaba el balón en el momento de la interrupción, si el balón se encontraba en la mitad del equipo contrario al que cometió la infracción;

	• el centro del campo si el balón estaba en la mitad del equipo que cometió la infracción. En caso de infracción por mano, se concederá un tiro libre desde el lugar donde se produjo la infracción. *Si un jugador del equipo defensor no respeta la distancia reglamentaria con respecto al balón y no se anota gol, se amonestará al jugador que cometió la infracción y se repetirá el saque de centro.* *Si un jugador del equipo atacante (a excepción del que ejecute el saque de centro) invade el campo contrario antes de que el balón esté en juego e influye claramente en el saque, o bien, una vez que se haya ejecutado el saque, juega el balón o lo disputa a un adversario:* *• se concederá un tiro libre al equipo defensor desde el lugar en el que el jugador que cometió la infracción invadió el campo rival;* *• si un jugador del equipo defensor y otro del equipo atacante cometen una infracción de manera simultánea, se repetirá el saque de centro.* *No habrá sanción disciplinaria.* *• Si un jugador del equipo atacante (a excepción del que ejecute el saque de centro) invade el campo contrario antes de que el balón esté en juego, pero no influye en el saque ni en la jugada inmediatamente posterior al lanzamiento:* *• si el balón entra en la portería, se concederá un gol;* *• si el balón no entra en la portería, continuará el juego.* Para cualquier otra infracción del procedimiento de saque de centro, se repetirá dicho saque.

Resumen

	Resultado del saque de centro		
Infracción	**El balón entra en la portería**	**El balón no entra en la portería**	**Lugar de la reanudación**
Infracción del lanzador (doble toque)	Tiro libre para el equipo defensor	Tiro libre para el equipo defensor	Centro del campo o lugar donde se cometió la infracción
Infracción de un jugador del equipo atacante que no sea el lanzador (ingresar en la mitad del campo rival)	~~Se repite~~ ~~el saque de centro~~ ~~y se amonesta~~ ~~al~~ ~~infractor~~ *Influye en la jugada: tiro libre para el equipo defensor* *No influye en la jugada: gol*	~~Se repite~~ ~~el saque de centro~~ ~~y se amonesta~~ ~~al~~ ~~infractor~~ *Influye en la jugada: tiro libre para el equipo defensor* *No influye en la jugada: continúa el juego*	*Desde el lugar de la infracción*
Infracción de un jugador del equipo defensor (incumplir la distancia reglamentaria con respecto al balón)	Gol	Se repite el saque de centro y se amonesta al infractor	–
Infracción simultánea de dos jugadores, uno del equipo defensor y otro del equipo atacante	*Influye en la jugada (jugador atacante):* se repite el saque de centro ~~y se amonesta a ambos jugadores~~	*Influye en la jugada (jugador atacante):* se repite el saque de centro ~~y se amonesta a ambos jugadores~~	–

	No influye en la jugada (jugador atacante): gol	*No influye en la jugada (jugador atacante): se repite el saque de centro y se amonesta al infractor*	

2. Balón a tierra

Procedimiento

- ~~Los árbitros concederán un balón a tierra al guardameta del equipo defensor en su área penal si, al detener el juego:~~
  - ~~el balón estaba en el área penal; o~~
  - ~~el último toque del balón se ha producido dentro del área.~~
- ~~En el resto de casos, uno de los árbitros concederá un balón a tierra a favor del equipo que haya tocado el balón por última vez en la posición donde se haya producido el último contacto del esférico con un jugador, un agente externo o un miembro del equipo arbitral.~~

- *Si al detener el juego:*
  - *el balón está en el área penal, uno de los árbitros concederá un balón a tierra al guardameta del equipo defensor en el centro de su área penal;*
  - *el balón está fuera del área penal, uno de los árbitros concederá un balón a tierra a favor de un jugador del equipo que tuviera la posesión o la hubiera ganado, siempre que uno de los árbitros pueda determinarlo; en caso contrario, dejará caer el balón ante un jugador del equipo que lo tocó por última vez. El balón deberá tocar el suelo en el lugar en el que se encontraba cuando se detuvo el juego.*
- El resto de jugadores (de ambos equipos) deberán mantener una distancia mínima de 2 m con respecto al balón hasta que este entre en juego.
- El balón estará en juego en el momento en que toque el suelo.

Regla 9. Balón en juego	**2. Balón en juego** El balón estará en juego en el resto de situaciones (...) y permanezca dentro del terreno de juego. *Si, sin intención de interferir de forma antirreglamentaria, un miembro del cuerpo técnico, suplente, jugador sustituido o jugador temporalmente fuera del terreno de juego (por lesión, para ajustarse el equipamiento, etc.) toca un balón que está claramente a punto de salir del campo, la acción se sancionará con un tiro libre desde el centro del campo (si se tocó el balón en la mitad del campo del equipo atacante) o desde el lugar en el que se produjo la infracción (si se tocó el balón en la mitad del campo del equipo rival). No habrá sanción disciplinaria.*

Regla 12. **Faltas y conducta incorrecta**	**3.** ***Faltas sancionadas con un tiro libre desde el punto penal imaginario para el equipo defensor*** *Si un jugador comete una infracción dentro del área penal del equipo rival, se concederá un tiro libre al equipo defensor, que se ejecutará desde el punto penal imaginario del área penal en el que se produjo la infracción.* **4. Medidas disciplinarias** (...) **Infracciones sancionables con amonestación** Se amonestará a aquel jugador que realice alguna de las acciones siguientes: (...) • no respetar la distancia reglamentaria cuando se reanuda el juego con: • un balón a tierra, un saque de esquina, un saque de centro o un saque de banda; • *un saque de centro (solo para los jugadores del equipo defensor cuando no se ha marcado un gol);* • un tiro libre (solo para los jugadores del equipo defensor *cuando influyen en la jugada*); • ~~ingresar en la mitad del campo rival antes de que se ponga en juego el balón en un saque de centro efectuado por su equipo (a excepción del jugador que efectúa el saque de centro);~~ • (...) En el caso de que un mismo jugador cometa dos infracciones sancionables (incluso sucesivamente), se le deberá amonestar dos veces, p. ej. si no entra en el terreno de juego por la zona de sustituciones y, acto seguido, realiza una entrada temeraria ~~o frustra una prometedora jugada de ataque por medio de una falta o tocando el balón con la mano~~, etc.

Regla 13. **Tiros libres**	**2. Procedimiento** • Los jugadores no pueden formar una barrera. • *Cualquier jugador que estuviera en el terreno de juego cuando se produjo la infracción podrá ejecutar el tiro libre.* • Deberá indicarse con claridad quién será el ejecutor del lanzamiento. ~~• Si la infracción fue una falta, el jugador objeto de dicha falta deberá ejecutar el lanzamiento, a no ser que una lesión grave se lo impida, en cuyo caso el tiro libre deberá ser lanzado por el suplente que sustituya al jugador lesionado.~~ ~~• Si la infracción sancionada no fuese una falta (p. ej. infracción por mano), el tiro libre podrá ser ejecutado por cualquier jugador o suplente del equipo que debe ejecutar el lanzamiento.~~ (...) **3. Posición de los tiros libres** **Procedimiento en los tiros libres desde campo propio o desde el centro del campo** • Si durante la ejecución de un tiro libre, el balón es golpeado con el pie en dirección a la portería del equipo contrario —dentro de la zona delimitada por el balón y los banderines de esquina—, solo el guardameta del equipo defensor podrá tocar el balón mientras este se halle en el aire y antes de que haya tocado los postes o el travesaño. No obstante, dicha norma quedará invalidada en cualquier otro caso si el balón sale fuera de esta zona (o vuelve a entrar en ella), o bien toca la arena, al guardameta defensor, los postes o el travesaño. En dicha circunstancia, cualquier jugador podrá tocar o jugar el balón. ~~• Si el tiro libre es ejecutado desde el área penal del propio equipo:~~ ~~• el balón estará en juego en el momento en que se golpee con el pie y se desplace con claridad;~~ ~~• todos los adversarios deberán permanecer fuera del área penal hasta que el balón esté en juego.~~ (...) **5. Resumen** (...) **Infracciones tras el pitido de los árbitros y después de que el balón esté en juego (tocar o jugar el balón en la zona entre el balón y los banderines de esquina antes de que el balón toque el suelo, los postes, el travesaño o al guardameta)**

		Resultado del tiro libre		
	Infracción	**El balón entra en la portería**	**El balón no entra en la portería**	**Lugar de la reanudación**
	Infracción cometida por un atacante	Tiro libre para el equipo defensor	Tiro libre para el equipo defensor	Centro del campo o desde donde se cometió la infracción
	Infracción cometida por un defensor	Gol	~~Se repite el tiro libre y se amonesta al infractor~~ *Tiro libre o tiro penal para el equipo atacante*	Desde el lugar de la infracción *o el punto penal imaginario*
	Defensa y atacante comenten una infracción al mismo tiempo	Se repite el tiro libre	Se repite el tiro libre	–

Regla 14. **El tiro penal**	**1. Procedimiento** El balón deberá estar inmóvil en el punto penal imaginario. El ejecutor del penal: • *deberá haber estado en el terreno de juego cuando se produjo la infracción;* • deberá identificarse con claridad; • ~~será el jugador objeto de la infracción (si esta fue una falta), a no ser que una lesión grave se lo impida, en cuyo caso el lanzamiento deberá ser ejecutado por el suplente que lo sustituya. Si la infracción sancionada no fuese una falta (p. ej. infracción por mano), lo podrá ejecutar cualquier jugador o suplente del equipo al que se le haya concedido el tiro penal.~~
Regla 15. **El saque de banda (con el pie o con las manos)**	**2. Infracciones y sanciones** (...) Aquel adversario que distraiga u obstaculice de forma antirreglamentaria al ejecutor del saque de banda (lo que incluye estar situado a menos de 5 m del lugar donde se ejecuta el saque) será amonestado por conducta antideportiva. En caso de que ya se haya ejecutado el saque, se concederá un tiro libre desde el lugar donde se produjo la infracción (si *la infracción* se produjo en la mitad del equipo ~~defensor~~ *que realizó el saque de banda*), o desde el centro del campo (si se produjo en la ~~otra~~ mitad del terreno de juego *del equipo del jugador que cometió la infracción*). (...)

Protocolo de los sistemas de revisión del tiempo	**2. Aspectos prácticos** (...) 1. En un principio, con las cámaras utilizadas se deberá cubrir todo el terreno de juego, el cronómetro principal, las porterías y ambas áreas, por lo que ~~serán necesarias un mínimo de cuatro cámaras: una para cada área (incluida la línea de meta), otra para el cronómetro principal y una más para todo el terreno de juego~~ *se deberá usar al menos una cámara que capte todo el terreno de juego y el cronómetro principal; además, se recomienda que se utilicen diferentes cámaras para cada área (incluida una para cada línea de fondo enfocada a línea de meta).*
Protocolo de sistemas de revisión en vídeo	**3. Aspectos prácticos** (...) 1. En un principio, con las cámaras utilizadas se deberá cubrir todo el terreno de juego, el cronómetro principal, las porterías y ambas áreas, por lo que ~~será necesarias un mínimo de cuatro cámaras: una para cada área (incluida la línea de meta), otra para el cronómetro principal y una más para todo el terreno de juego~~ *se deberá usar al menos una cámara que capte todo el terreno de juego; además, se recomienda que se utilicen diferentes cámaras para cada área (incluida una para cada línea de fondo enfocada a línea de meta) y para el cronómetro principal.* **4. Procedimiento** (...) **Decisión final y reanudación del juego** 1. El árbitro principal será el único que puede adoptar una decisión final. 2. Una vez finalizada la revisión de los árbitros, el árbitro principal deberá hacer la señal de la televisión y comunicar la decisión final frente a la mesa del cronometrador y, si fuera necesario, a ambos entrenadores*; además, las competiciones pueden implementar un sistema por el que el árbitro explique y anuncie públicamente las decisiones adoptadas tras una revisión.* (...)
Directrices prácticas para árbitros de fútbol playa y otros miembros del equipo arbitral	**Indicaciones** **2. Señal que hacen los dos árbitros de forma simultánea**  Primer pase al guardameta *(Paso I)* *(Paso II. Un dedo)*

	3. Señales que hacen los árbitros asistentes (...) Cuando el tercer árbitro o el cuarto árbitro estén controlando la línea de meta del equipo atacante, deberán señalar los goles marcados. 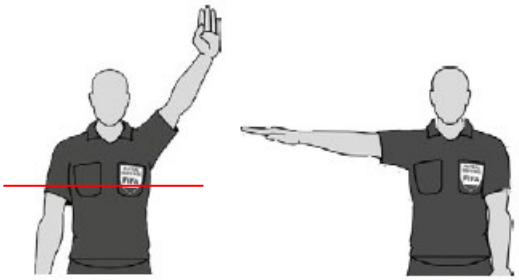 ~~(Paso I)~~ ~~(Paso II)~~ *El tercer o cuarto árbitro indica que el guardameta ha tocado el balón con la mano o el brazo fuera del área.*
Directrices prácticas para árbitros de fútbol playa y otros miembros del equipo arbitral	**Posicionamiento** **1. Posicionamiento cuando el balón está en juego** Recomendaciones: • El juego deberá desarrollarse entre el árbitro principal y el segundo árbitro. • Los árbitros aplicarán un sistema de diagonal amplia. • *El tercer árbitro y el cuarto árbitro (en caso de estar designado) ayudarán a los árbitros a vigilar la línea de meta y la línea imaginaria del área penal de la mitad del campo contraria a aquella en la que se produzca la jugada para que los árbitros puedan centrarse en el juego.* • (...) **3. Saque del guardameta** *Si no ha sido designado un cuarto árbitro, el tercer árbitro o* uno de los árbitros deberá ubicarse a la altura de la línea que delimita el área. Desde ahí, controlará que el guardameta no toque el balón una segunda vez tras ponerlo en juego dentro de su propia área, o que toque el balón con las manos o los brazos fuera de la misma.~~, a la vez que cuenta~~ *El mismo árbitro contará* los segundos de posesión del balón.

Esta misma colocación deberá ser la adoptada por ~~uno de~~ los árbitros en cada saque de meta. La cuenta de cuatro segundos comenzará en el momento en el que el guardameta se encuentre dentro de su propia área. Podrá amonestarse a aquellos guardametas que se encuentren fuera de su área si retrasaran la reanudación del juego.

Una vez que el guardameta haya soltado el balón, los árbitros deberán situarse en una posición adecuada para controlar el juego.

Si ha sido designado un cuarto árbitro, el tercer o cuarto árbitro deberá ubicarse a la altura de la línea que delimita el área. Desde ahí, controlará que el guardameta no toque el balón una segunda vez tras ponerlo en juego dentro de su propia área, o que toque el balón con las manos o los brazos fuera de la misma.

4. Situaciones de «gol dudoso» (gol/no gol)

(...)

~~Cuando un equipo juegue con portero jugador,~~ El tercer árbitro *y el cuarto árbitro (en caso de haber sido designado) deberán* asistir al resto de árbitros posicionados sobre el terreno de juego. Para ello, deberán colocarse en la línea de meta ~~del equipo con portero jugador~~ *de la mitad del terreno de juego contraria a aquella en la que se produzca la jugada* para tener una mejor perspectiva de las situaciones de gol dudoso.

6. *Posicionamiento sin pisar la línea de meta cuando se use el sistema de revisión en vídeo*

Cuando se use el sistema de revisión en vídeo y un árbitro se posicione para comprobar si el balón entra en la portería (por ejemplo, en un tiro penal, un tiro libre, un saque de centro o de esquina, o en una tanda de penales), no podrá estar sobre la línea de meta, sino que se colocará fuera de ella para no obstruir la visión de las cámaras de revisión.

~~6~~7. Posicionamiento en situaciones concretas

1. Posicionamiento en el saque de centro (1)

(...)

También estará atento a cualquier posible señal del tercer árbitro ante una infracción cometida durante el saque de centro. Este mismo árbitro será el encargado de hacer sonar el silbato para autorizar la ejecución del saque de centro.

Si no se ha designado un cuarto árbitro, el tercer árbitro deberá situarse a la altura de la línea central imaginaria para ayudar a los árbitros a determinar la posición correcta del balón y comprobar que todos los jugadores estén ubicados en su propia mitad del terreno de juego (a excepción del propio ejecutor del saque). El tercer árbitro levantará el brazo en caso de que el equipo ejecutor del saque de centro cometa una infracción. Cuando esto ocurra, el cronometrador, que no

pondrá en marcha el cronómetro, hará sonar la señal acústica inmediatamente para advertir a los árbitros de que se debe repetir el saque de centro.

Si se ha designado un cuarto árbitro, el tercer o cuarto árbitro deberá situarse a la altura de la línea central imaginaria para ayudar a los árbitros tal y como se indica anteriormente, mientras el otro se sitúa a la altura de la línea que delimita el área del equipo que va a realizar el saque de centro con el fin de ayudar a los árbitros si se produce un contraataque.

3. Posicionamiento en el saque de meta (1)

• (...)

Si el equipo que tiene que efectuar el saque de meta decide sustituir al guardameta *sin solicitar que se detenga el cronómetro*, uno de los árbitros, tras hacer sonar el silbato, comenzará la cuenta de los cuatro segundos, con independencia de que el balón esté o no en el interior del área. Si no hubiera balón alguno en el ~~interior del área penal~~ *terreno de juego*, *uno de los* ~~el tercer~~ árbitros *asistentes* o *de* los recogepelotas lanzarán inmediatamente un balón al área.

• Una vez que el balón esté dentro del área penal, uno de los árbitros deberá colocarse a la altura ~~del guardameta~~ *de la línea que delimita el área* para comprobar que esté listo para poner el balón en movimiento y que los adversarios se encuentren fuera del área penal. A continuación, los árbitros señalarán la cuenta de los cuatro segundos, a no ser que ya se hubiera iniciado según lo expuesto en el punto anterior. *El tercer árbitro y el cuarto árbitro (en caso de haber sido designado) pueden ayudar a los árbitros situándose a la altura de la línea que delimita el área para que los árbitros puedan desplazarse hacia el centro del terreno de juego y la mitad contraria del campo para seguir la jugada una vez que el guardameta haya jugado o soltado el balón.*

• (...)

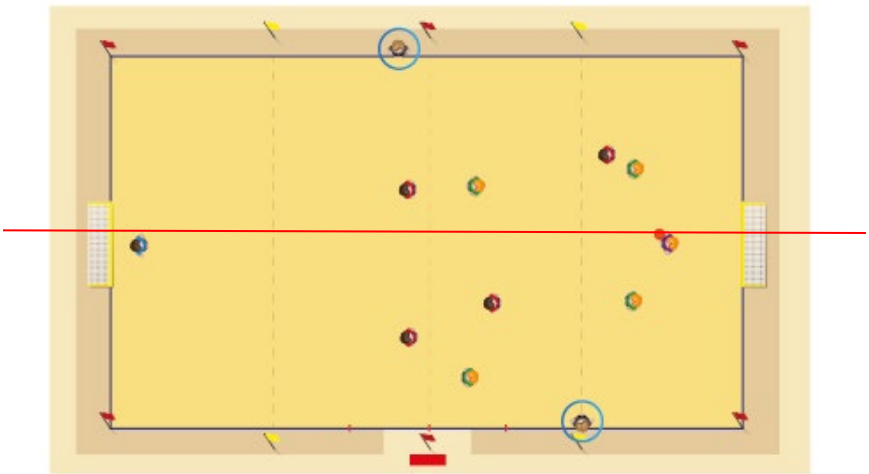

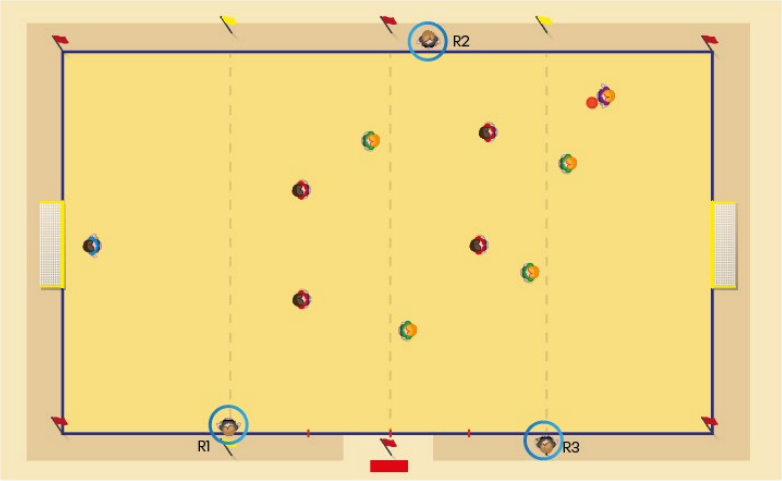

4. Posicionamiento en el saque de meta (2)

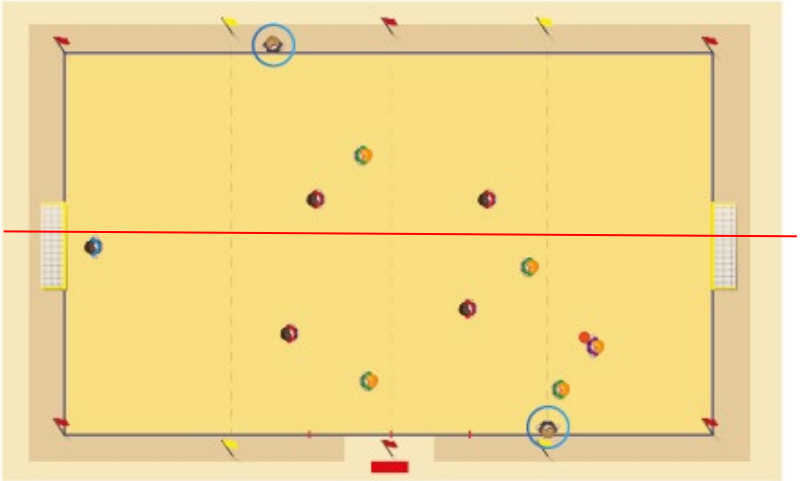

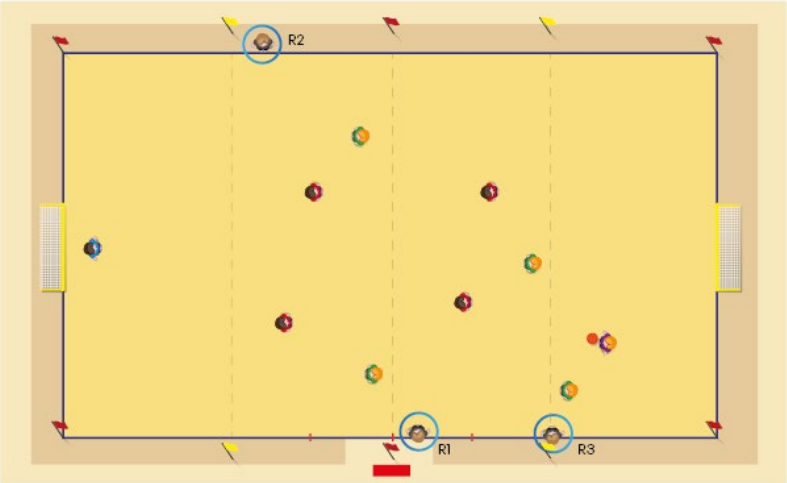

5. Posicionamiento en el saque de esquina (1)

Durante un saque de esquina, el árbitro más próximo se colocará sobre la línea de banda a una distancia aproximada de 6-8 m del cuadrante de esquina imaginario desde el que se realizará el saque. Desde dicha posición, deberá controlar que el balón esté en el interior del cuadrante de esquina imaginario y que los defensores se encuentren a un mínimo de 5 m de distancia.

Si no se ha designado un cuarto árbitro, el otro árbitro deberá situarse en el mismo extremo del terreno de juego, pero en el lado opuesto, en la intersección de la línea de banda y la línea de meta. Desde dicha posición, vigilará el balón y el comportamiento de los jugadores.

Si se ha designado un cuarto árbitro, uno de los árbitros asistentes deberá situarse en el mismo extremo del terreno de juego, pero en el lado opuesto, en la intersección de la línea de banda y la línea de meta. Desde dicha posición, el árbitro asistente vigilará el balón y el comportamiento de los jugadores. Uno de los árbitros se situará entre la línea imaginaria del área penal y la línea de meta, mientras que el otro se colocará cerca de la línea imaginaria del área penal. Desde ahí, ambos vigilarán el comportamiento de los jugadores.

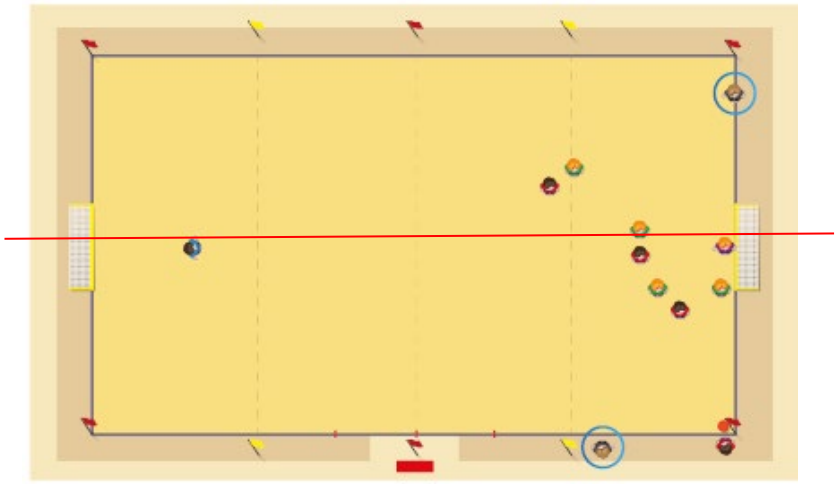

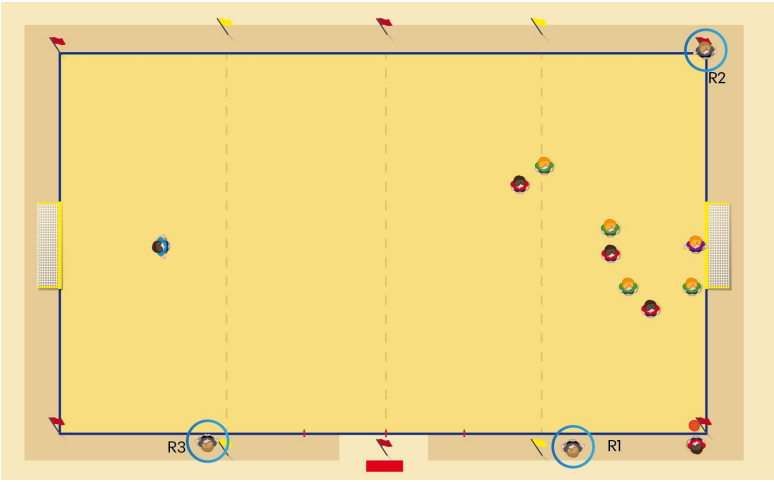

6. Posicionamiento en el saque de esquina (2)

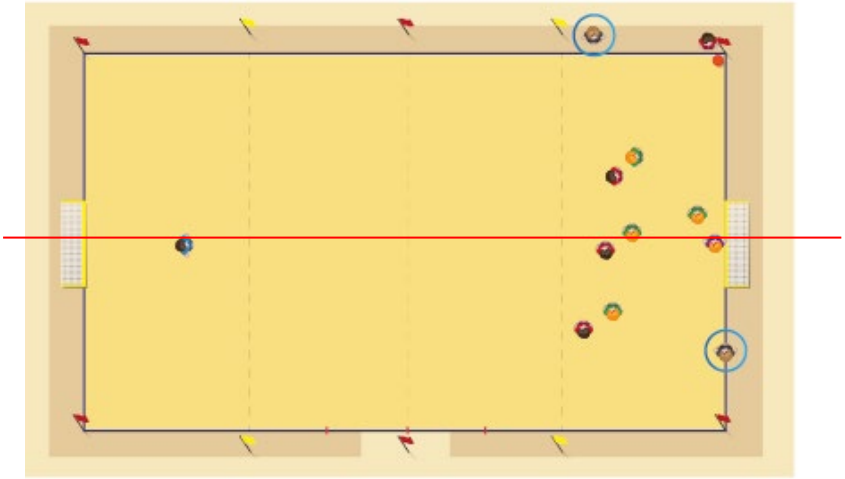

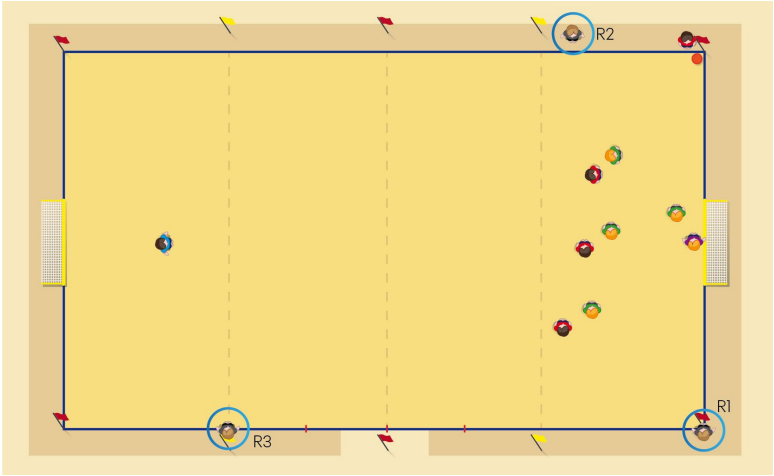

7. Posicionamiento en un tiro libre desde campo contrario

Durante un tiro libre desde campo contrario, el árbitro más cercano se ubicará en la línea de banda, a la altura del lugar donde se ejecutará el lanzamiento, y verificará que el balón esté correctamente colocado, además de vigilar que los jugadores no adelanten su posición durante la ejecución. *El otro se situará a la altura de la línea que delimita el área del equipo defensor.* El ~~otro~~ *tercer o cuarto* árbitro *(en caso de haber sido designado)* deberá situarse en la línea de meta~~, lo cual constituye una prioridad absoluta~~. ~~Ambos~~ *Todos los* árbitros deberán estar preparados para seguir la trayectoria del balón.

Si el tiro libre se ejecutara a menos de 5 m de la línea imaginaria del área penal, ~~el tercer árbitro~~ *uno de los árbitros* se ubicará en la línea de meta, a 5 m del ~~otro árbitro situado en~~ *punto de* la línea de meta *a la altura del lugar desde el que se ejecutará el tiro libre*, mirando hacia la portería del equipo defensor, y vigilará que el guardameta del equipo defensor no adelante su posición.

En caso de que se haya designado un cuarto árbitro, uno de los árbitros asistentes se situará a la altura de la línea que delimita el área del equipo que va a ejecutar el tiro libre.

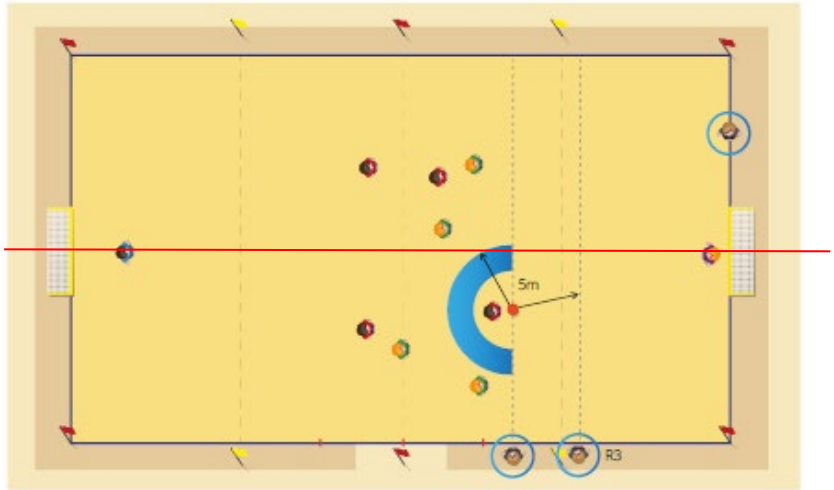

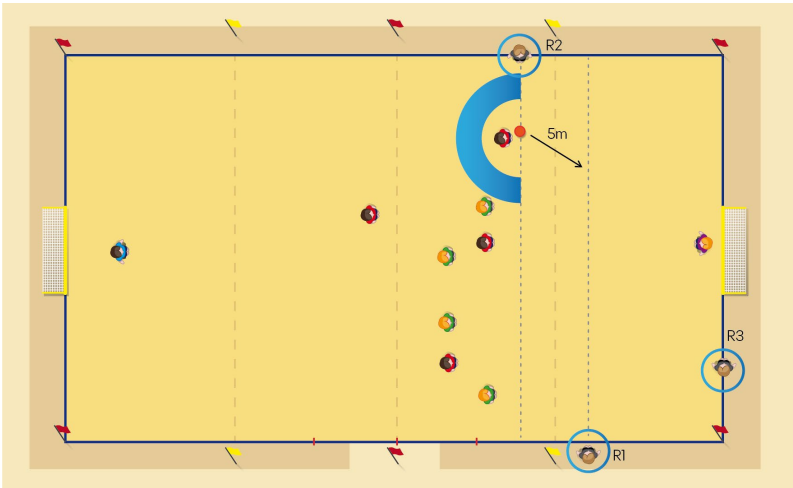

	8. Posicionamiento en un tiro libre desde campo propio~~ o desde el centro del campo~~ Durante un tiro libre desde la propia mitad~~ o desde el centro del campo~~, el árbitro más cercano se ubicará delante del balón para vigilar que los defensores permanezcan a un mínimo de 5 m de distancia del balón y que no entren en la zona imaginaria entre el balón y los banderines de esquina. También deberá controlar que los compañeros del lanzador no se encuentran dentro de la zona imaginaria comprendida entre el balón y los banderines, y que el balón se coloca correctamente. Una vez realizadas estas comprobaciones, se ubicará por detrás del balón sin molestar al ejecutor y hará sonar el silbato para ordenar la ejecución del tiro libre; además, antes o después de la ejecución del tiro libre, deberá señalar con el silbato cualquier infracción que se produzca después de la orden de ejecución del tiro libre. *El otro se situará a la altura de la línea que delimita el área del equipo defensor.* El ~~otro~~ *tercer o cuarto* árbitro *(en caso de haber sido designado)* deberá situarse en la línea de meta~~, lo cual constituye una prioridad absoluta~~. ~~Ambos~~ *Todos los* árbitros deberán estar preparados para seguir la trayectoria del balón. *En caso de que se haya designado un cuarto árbitro, uno de los árbitros asistentes se situará a la altura de la línea que delimita el área del equipo que va a ejecutar el tiro libre.*

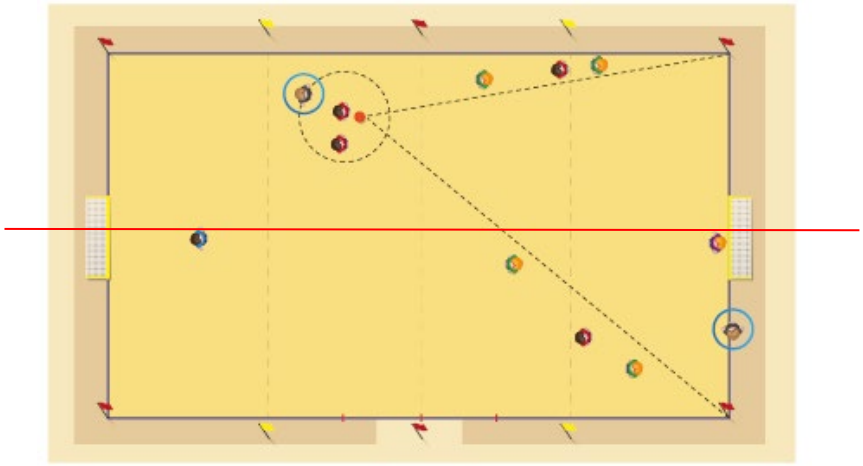

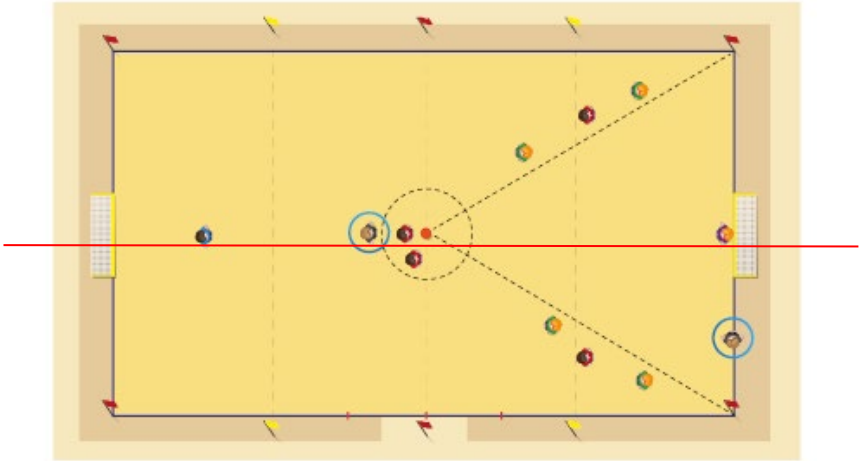

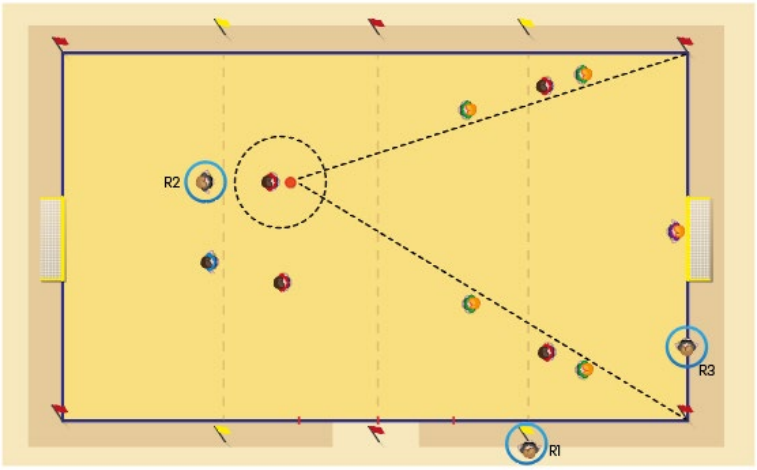
R2
R3
R1

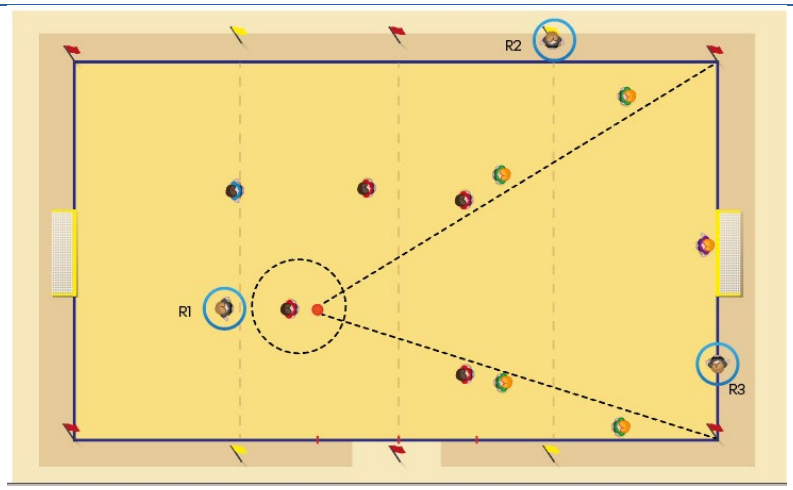

9. Posicionamiento en un tiro libre desde el centro del campo

Durante un tiro libre desde el centro del campo, el árbitro se ubicará delante del balón para vigilar que los defensores permanezcan a un mínimo de 5 m de distancia del balón y que no entren en la zona imaginaria entre el balón y los banderines de esquina. También deberá controlar que los compañeros del lanzador no se encuentran dentro de la zona imaginaria comprendida entre el balón y los banderines, y que el balón se coloca correctamente. Una vez realizadas estas comprobaciones, se ubicará por detrás del balón sin molestar al ejecutor y hará sonar el silbato para ordenar la ejecución del tiro libre; además, antes o después de la ejecución del tiro libre, deberá señalar con el silbato cualquier infracción que se produzca después de la orden de ejecución del tiro libre.

El segundo árbitro se situará en el lado opuesto del campo al de los banquillos de los equipos, a la altura de la línea que delimita el área del equipo defensor.

El tercer o cuarto árbitro (en caso de haber sido designado) deberá situarse en la línea de meta. Todos los árbitros deberán estar preparados para seguir la trayectoria del balón.

En caso de que se haya designado un cuarto árbitro, uno de los árbitros asistentes se situará a la altura de la línea que delimita el área del equipo que va a ejecutar el tiro libre.

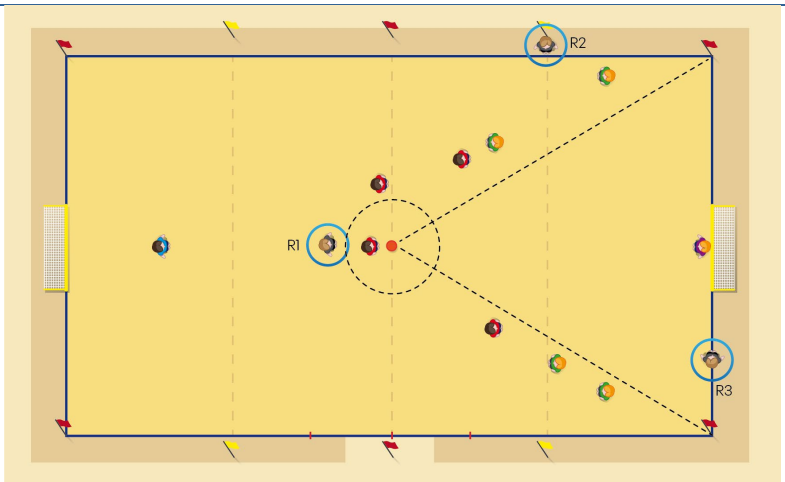

~~9~~*10*. Posicionamiento en un tiro penal

Uno de los árbitros se ubicará a la altura de la línea de penal imaginaria y comprobará que el balón está correctamente colocado, identificará al ejecutor y controlará los posibles adelantamientos de los jugadores durante el lanzamiento. El árbitro no dará la orden de ejecución hasta que compruebe que la ubicación de todos los jugadores es la correcta, ayudándose si es necesario del otro árbitro.

El otro árbitro se ubicará en la línea de meta y vigilará si el balón entra en la portería. Si el guardameta defensor cometiera una infracción recogida en la Regla 14 y no se anotara gol, el árbitro ubicado en la línea de meta ~~deberá levantar la mano para señalar la infracción del guardameta; asimismo, el otro árbitro~~ señalará la infracción con el silbato y ordenará la repetición del tiro penal.

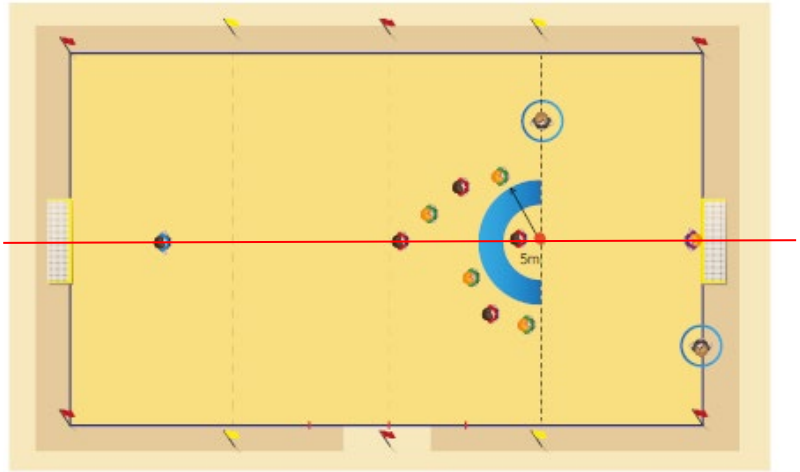

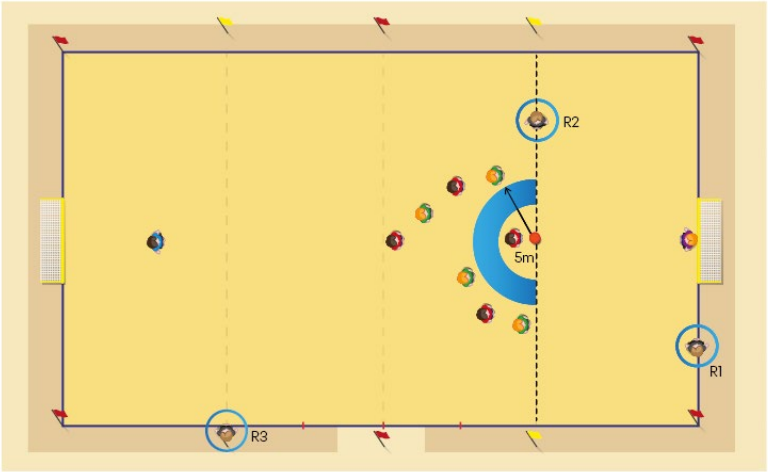

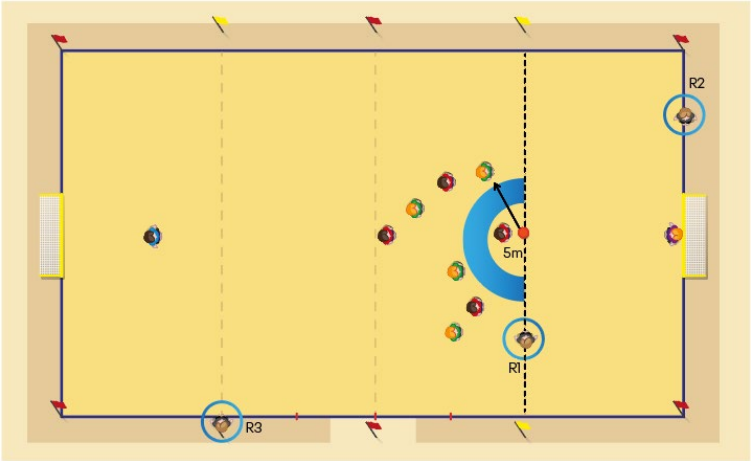

~~10~~*11*. Posicionamiento en un saque de banda (1)

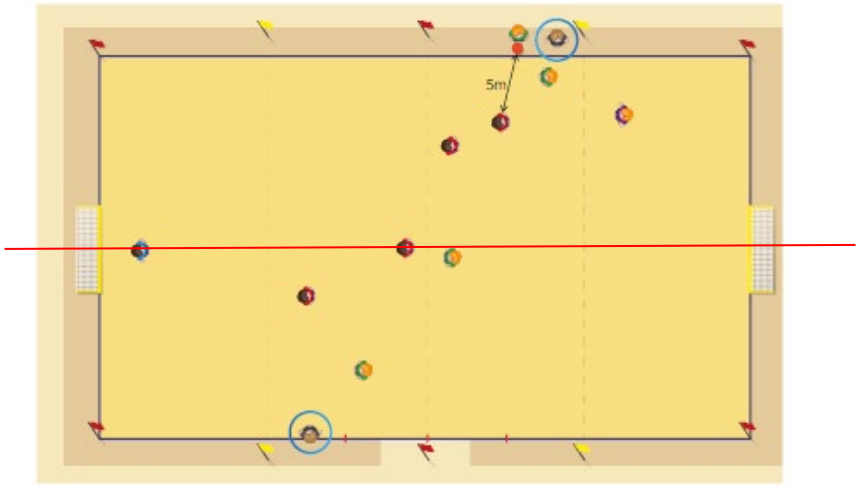

El tercer o cuarto árbitro (en caso de haber sido designado) se situará a la altura de la línea que delimita el área o en la línea de meta del equipo que va a ejecutar el saque de banda, de modo que los demás árbitros puedan adoptar la posición más propicia para seguir la jugada.

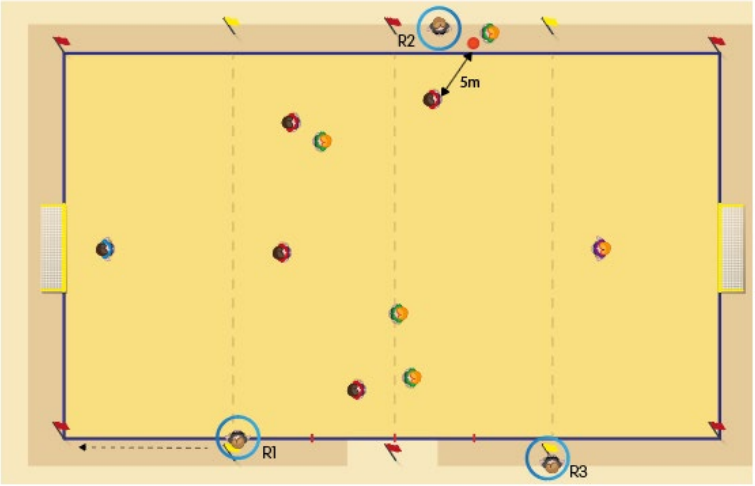

~~11~~12. Posicionamiento en un saque de banda (2)

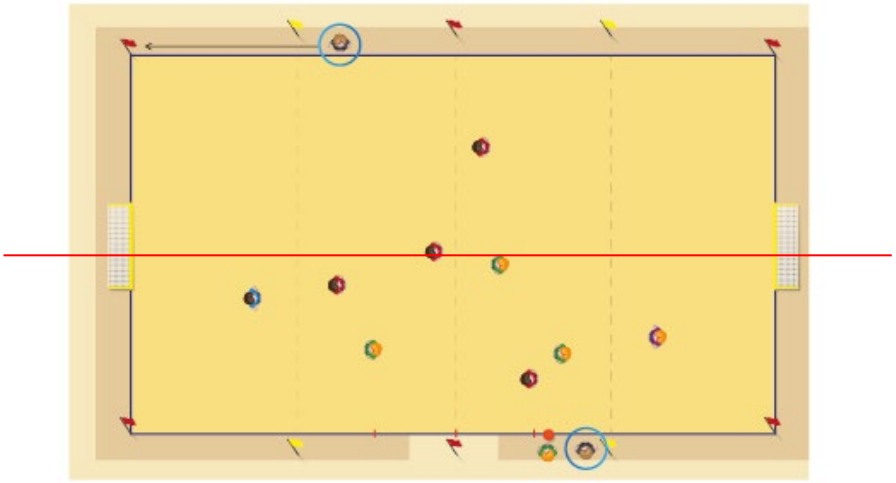

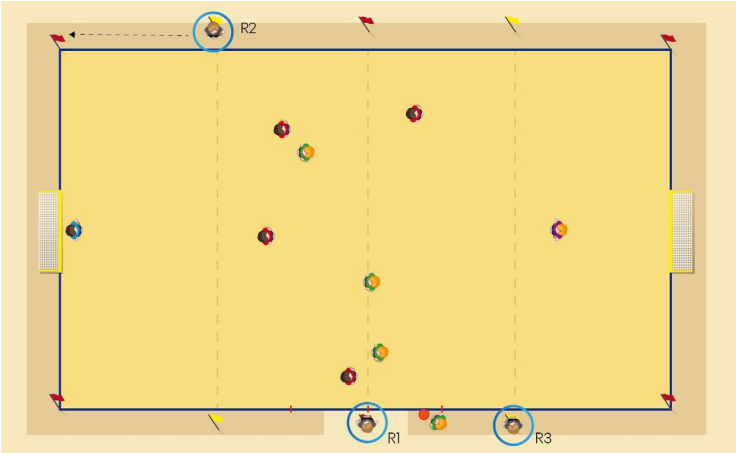

~~12~~*13*. Posicionamiento en un saque de banda (3)

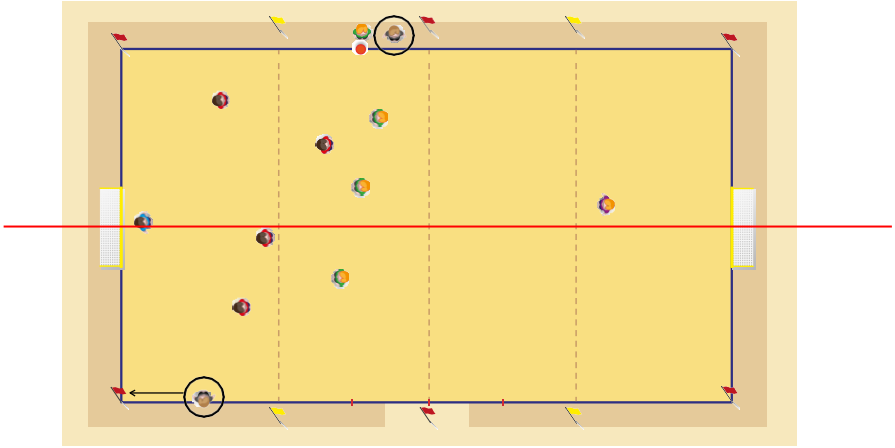

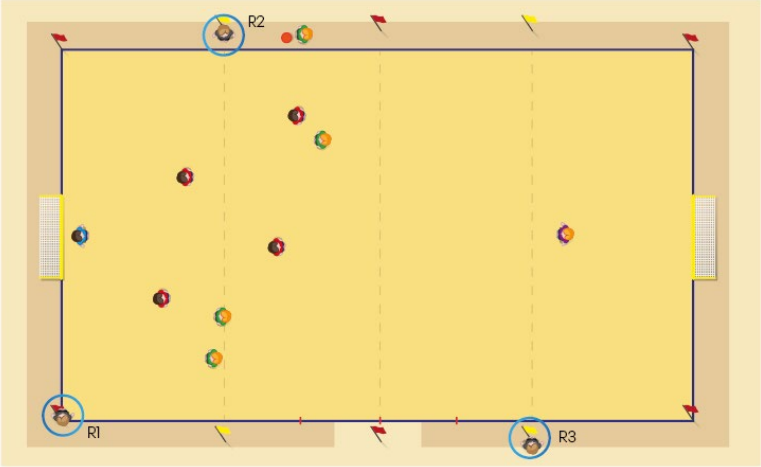

~~13~~14. Posicionamiento en un saque de banda (4)

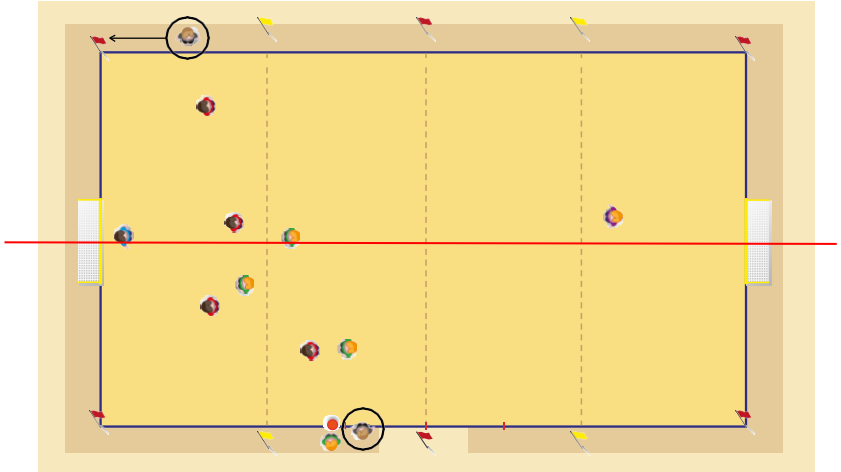

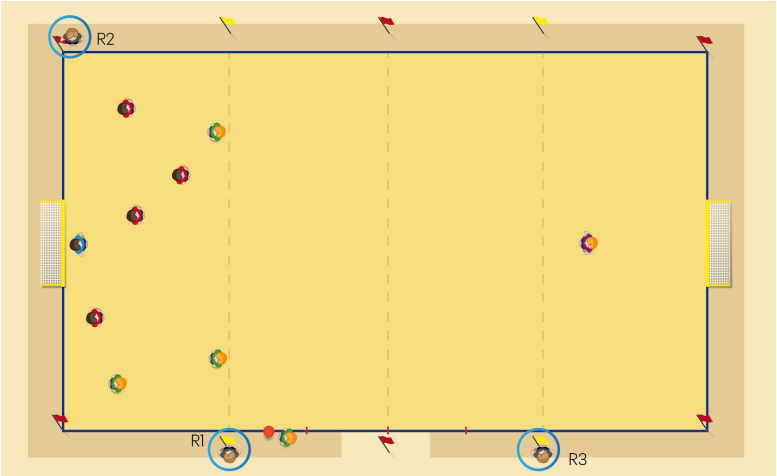

~~14~~15. Posicionamiento en un saque de banda (5)

Durante un saque de banda cercano al cuadrante de esquina imaginario a favor del equipo atacante, el árbitro más cercano al lugar de ejecución se colocará a una distancia aproximada de 5 m del lugar del saque, *mirando hacia la portería del equipo atacante*. En dicha posición deberá controlar que el saque de banda se efectúe conforme al procedimiento establecido y que los jugadores del equipo defensor se encuentren a un mínimo de 5 m del lugar desde donde se va a realizar el saque de banda. El otro árbitro deberá situarse en el mismo extremo del terreno de juego, pero en el lado opuesto, en la intersección de la línea de banda y la línea de meta. Desde dicha posición, vigilará el balón y el comportamiento de los jugadores.

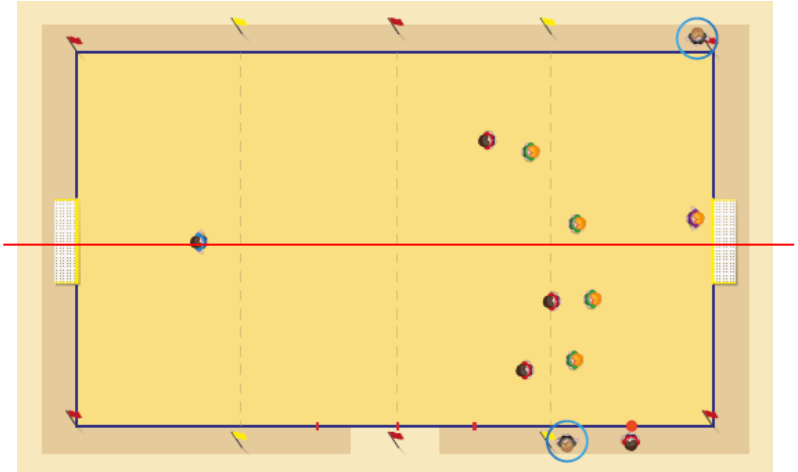

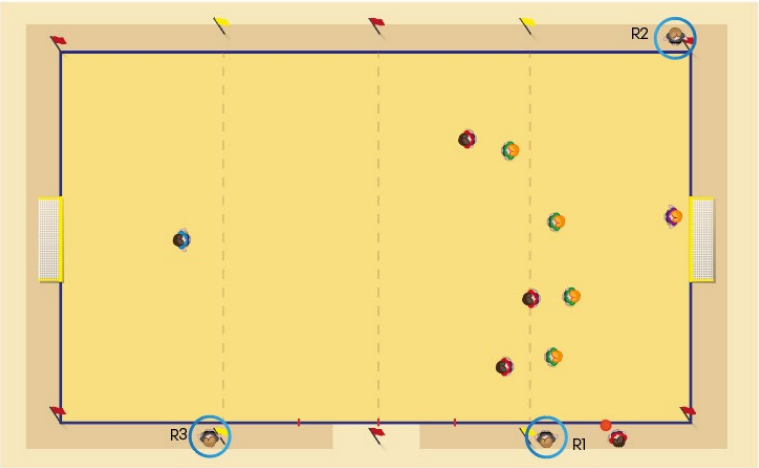

~~15~~*16*. Posicionamiento en la tanda de penales para determinar el ganador de un partido o eliminatoria en caso de empate

(...)

Todos los miembros del equipo arbitral anotarán los tiros penales ejecutados y los números de los jugadores que los ejecutaron.

Si no se ha designado un cuarto árbitro, el tercer árbitro se ubicará cerca del centro del terreno de juego para controlar a los demás jugadores y suplentes autorizados de ambos equipos.

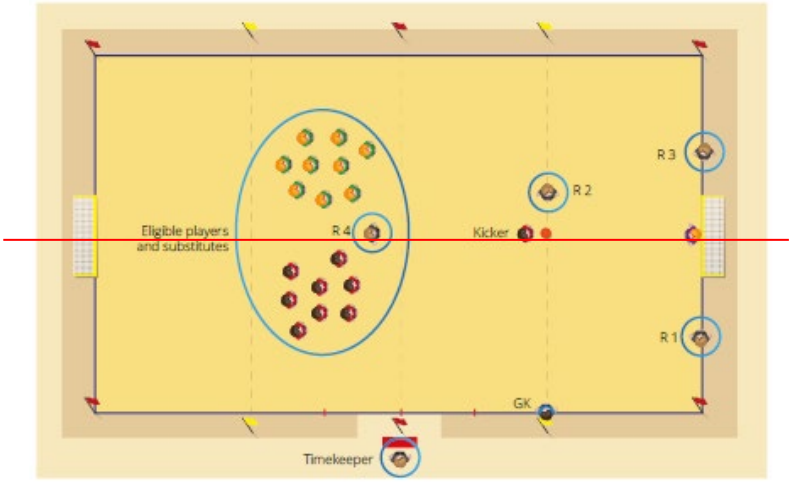

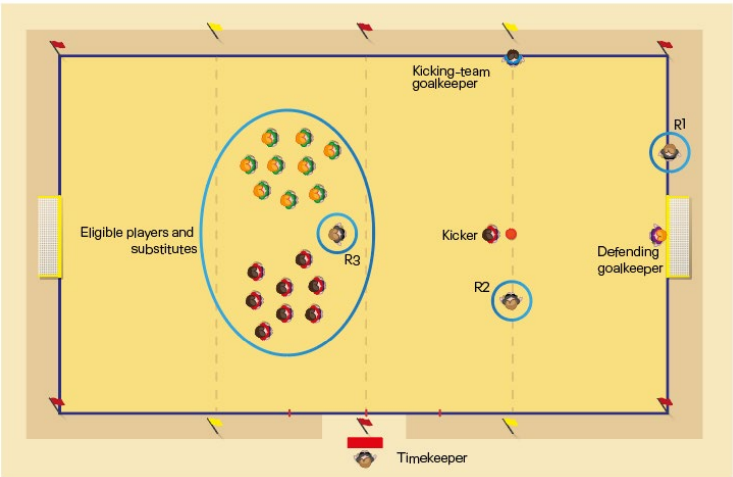

~~17~~*18*. Posicionamiento del tercer árbitro o del cuarto árbitro cuando *el balón está en juego* ~~al menos un equipo juega con portero-jugador~~

Cuando ~~uno de los equipos juegue con portero-jugador~~ *el balón esté en juego*, el tercer o cuarto árbitro deberá vigilar *la línea imaginaria del área penal y* la línea de meta de ~~dicho~~ *un* equipo en su fase de ataque. Si ~~dicho equipo anotase gol~~ *el balón entra en la portería que está vigilando el tercer o cuarto árbitro*, el tercer o cuarto árbitro deberá realizar la señal preceptiva para informar al resto de árbitros.

	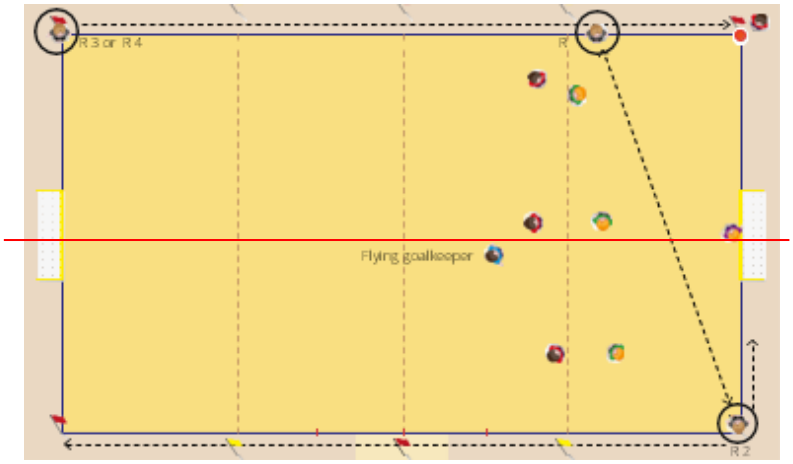 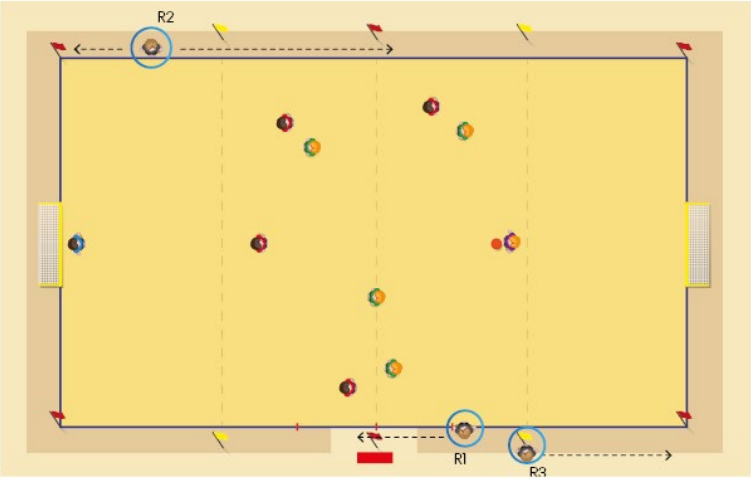
Interpretación de las reglas y otras recomendaciones	**Regla 6. Los otros miembros del equipo arbitral** (...) **Señales de los árbitros asistentes (obligatorias)** Si el tercer árbitro *o el cuarto árbitro (en caso de haber sido designado)* está vigilando la línea de meta ~~cuando uno o ambos equipos están jugando con un portero jugador (en situaciones de superioridad numérica)~~ y ~~uno encajase un gol~~ *el balón entra en la portería, el tercer o cuarto árbitro* ~~deberá alzar el brazo de inmediato y señalar~~ *señalará inmediatamente* el punto central para informar al resto de árbitros de que se ha marcado gol. ***Regla 10. El resultado de un partido (también se aplica a la Regla 13. Tiros libres y a la Regla 14. El tiro penal)*** *Jugar el balón por segunda vez al ejecutar un tiro libre, un penal o durante una tanda de penales* • *El lanzador golpea el balón de manera involuntaria con los dos pies simultáneamente o el balón le toca el pie o la pierna de apoyo justo después de ejecutar el tiro:*

	• *Si el balón entrara en la portería, se repetirá.* • *Si el balón no entrara en la portería, se concederá un tiro libre desde el lugar donde se vaya a reanudar el juego o desde el centro del campo (a menos que el árbitro conceda ventaja cuando la acción beneficie claramente al equipo defensor) o, en el caso de las tandas de penales, el lanzamiento se registrará como fallado.* • *El lanzador golpea el balón de manera voluntaria con los dos pies simultáneamente o lo juega por segunda vez de manera voluntaria antes de que lo toque otro jugador:* • *Se concederá un tiro libre desde el lugar donde se vaya a reanudar el juego o desde el centro del campo (a menos que el árbitro conceda ventaja cuando la acción beneficie claramente al equipo defensor) o, en el caso de las tandas de penales, el lanzamiento se registrará como fallado.* **Regla 14. El tiro penal** **Procedimiento** (...) • Si los árbitros ordenaran repetir un tiro penal ~~concedido por una infracción sin falta~~, ~~no será necesario que sea el mismo jugador quien lance~~ el nuevo tiro penal *lo podrá lanzar otro jugador que estuviera en el terreno de juego en el momento en el que se produjo la infracción.*
Términos de fútbol playa	**Balón a tierra** ~~Método de reanudación del juego en el que los árbitros dejan caer el balón ante un jugador del equipo que tocó el balón por última vez, excepto si lo hizo dentro de su área, caso en el que los árbitros dejarán caer el balón ante el guardameta. El balón volverá a estar en juego en cuanto toque el suelo.~~ *Reanudación del juego después de que se haya detenido sin que se haya cometido ninguna infracción, por ejemplo, debido a una lesión, a un balón defectuoso, etc. (v. Regla 8).*